

# こどもでんしとしょかんの使い方

## ●利用案内

貸出点数・・・2点まで

予約点数・・・2点まで

貸出期間・・・15日間

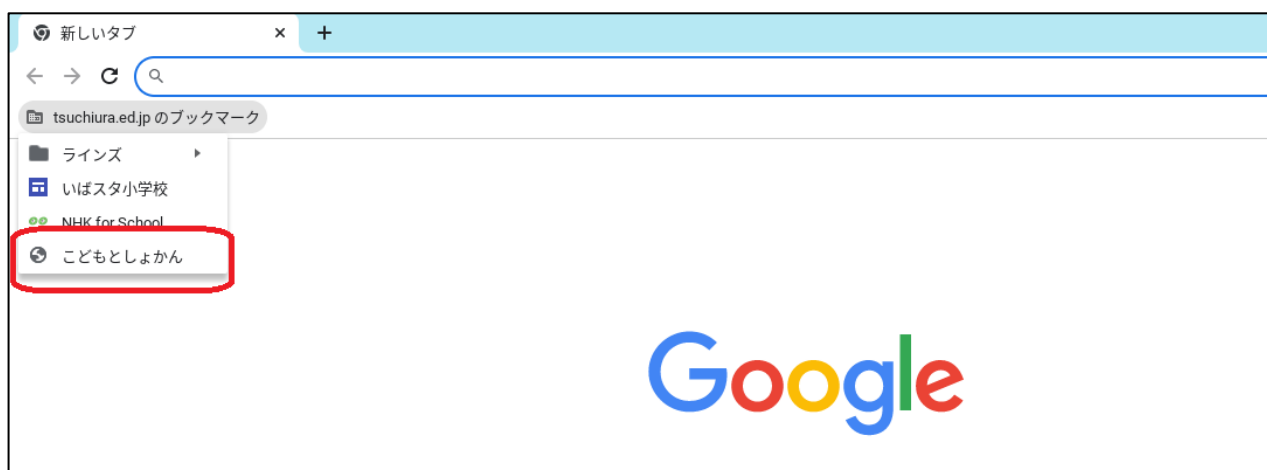
貸出延長・・・予約がない場合に限り 1回のみ可能

## ●ログイン

ID・・・・・・GIGAスクールID（例：1234567890）

パスワード・・・上記IDの先頭2桁+後ろ4桁=6桁のパスワード（例：127890）

①ブックマークから「こどもとしょかん」をクリック



②ID・パスワードを入力してログイン



## ●資料を探す

検索ワードを入力して検索することができます。また、詳細検索では、資料名、著者名、出版社名など細かく条件を指定して検索することもできます。



ジャンルを選択すると、選択したジャンルの検索結果一覧が表示されます。

土浦市電子図書館  
Tsuchiura City Digital Library

トップ お知らせ 新着資料 ランキング マイページ

さん  
ログアウト

借りている資料 1/2 点  
予約している資料 0/2 点  
ご予約中の資料が1点ご用意できました。

資料を探す  
フリーワード検索  
+ 詳細検索 検索

ジャンルで絞り込む  
すべて >  
▶ 児童  
▶ 絵記  
▶ 哲学  
▶ 歴史  
▶ 社会科学  
▶ 自然科学  
▶ 産業  
▶ 芸術・美術  
▶ 文学  
▶ 絵本

検索結果  
258 件中 20 件表示  
並び替え 表示件数 20件 50件 100件

10代の「めんどう」が案になる本  
内田 和俊 著  
KADOKAWA  
コンテンツタイプ: 電子書籍 (リフロー)  
Windows Mac  
iOS Android  
予約する (予約数: 0人)  
試し読み

地図でよくわかる鉄道大百科 新版 JR私鉄全線 鉄道キッズ集まれ! 鉄道の基本も路線図も!  
JTB/ブリッシング  
コンテンツタイプ: 電子書籍 (フィックス)  
Windows Mac  
iOS Android  
借りる

10分で読める一流の人の名言100 新版 (まなぶつく) 偉人たちの言葉に学ぶ  
西沢 泰生 著  
メイツ出版  
コンテンツタイプ: 電子書籍 (フィックス)  
Windows Mac  
iOS Android  
借りる

5分でわかる!世界の偉人・超人110  
JTB/ブリッシング  
Windows Mac  
iOS Android  
試し読み

## ●資料を借りる

①「借りる」ボタンを押すと、資料を借りることができます。

トップ > 児童 > 文学 > レストランのおばけずかん -ふらふらフラッパー- (どうわがいっぱい 134)

資料詳細

レストランのおばけずかん -ふらふらフラッパー-  
叢書名: どうわがいっぱい 134  
著者: 斉藤 洋 作 宮本 えつよし 絵  
出版者: 講談社  
コンテンツタイプ: 電子書籍 (フィックス)

Windows Mac  
iOS Android  
借りる  
試し読み

【内容紹介】  
レストランにはこわいおばけがいっぱいいます。でも、このお話を読めば、だいじょうぶ! 「おべんきょうメニュー」をはじめ、「キズプレート」「ふらふらフラッパー」など、レストランのこわいおばけの話全7話を収録。

②貸出結果が表示されたら貸出は完了です。貸出状況の詳細は、マイページの「借りている資料一覧」で確認できます。



## ●資料を読む

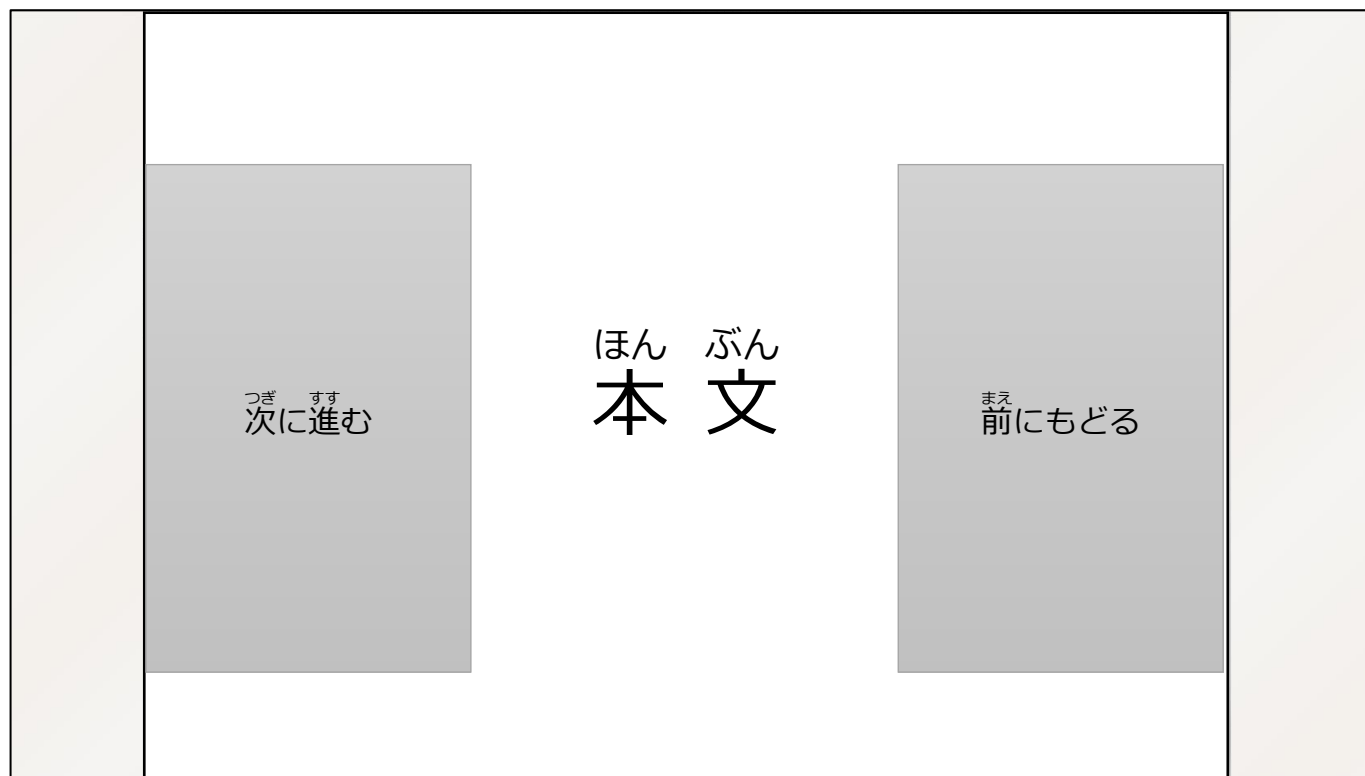
資料を借りた後、「読む」ボタンを押すと、資料を読むことができます。

まず、表紙の左はし(この辺り)をタップします。



ほんぶん<sup>で</sup>  
本文が出てきたら、ページをめくります。

ひだり<sup>つぎ</sup>  
左はしをタップすると、次のページへ進みます。<sup>みぎ</sup>  
右はしをタップすると、前のページに戻ります。



## ●しおりを使う<sup>つか</sup>

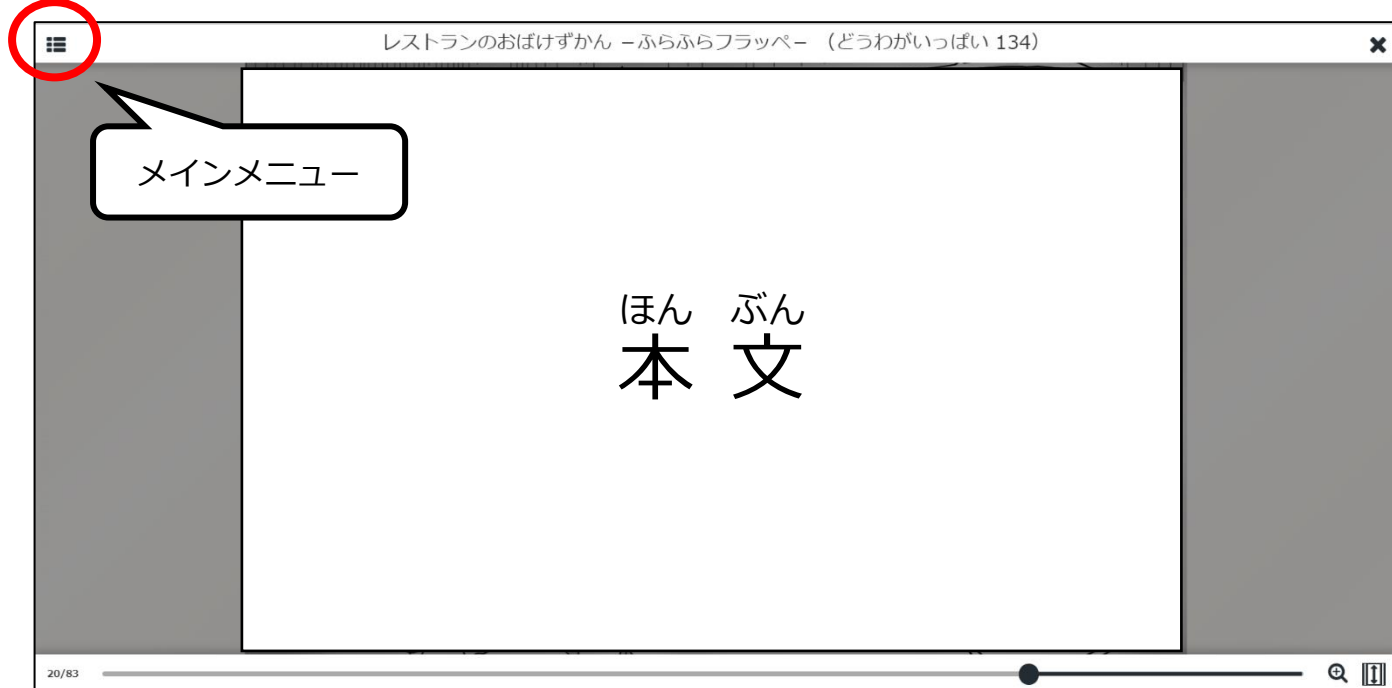
①画面<sup>がめん</sup>の右上<sup>みぎうえ</sup>をタップするとしおりが登録<sup>どうろく</sup>されます。



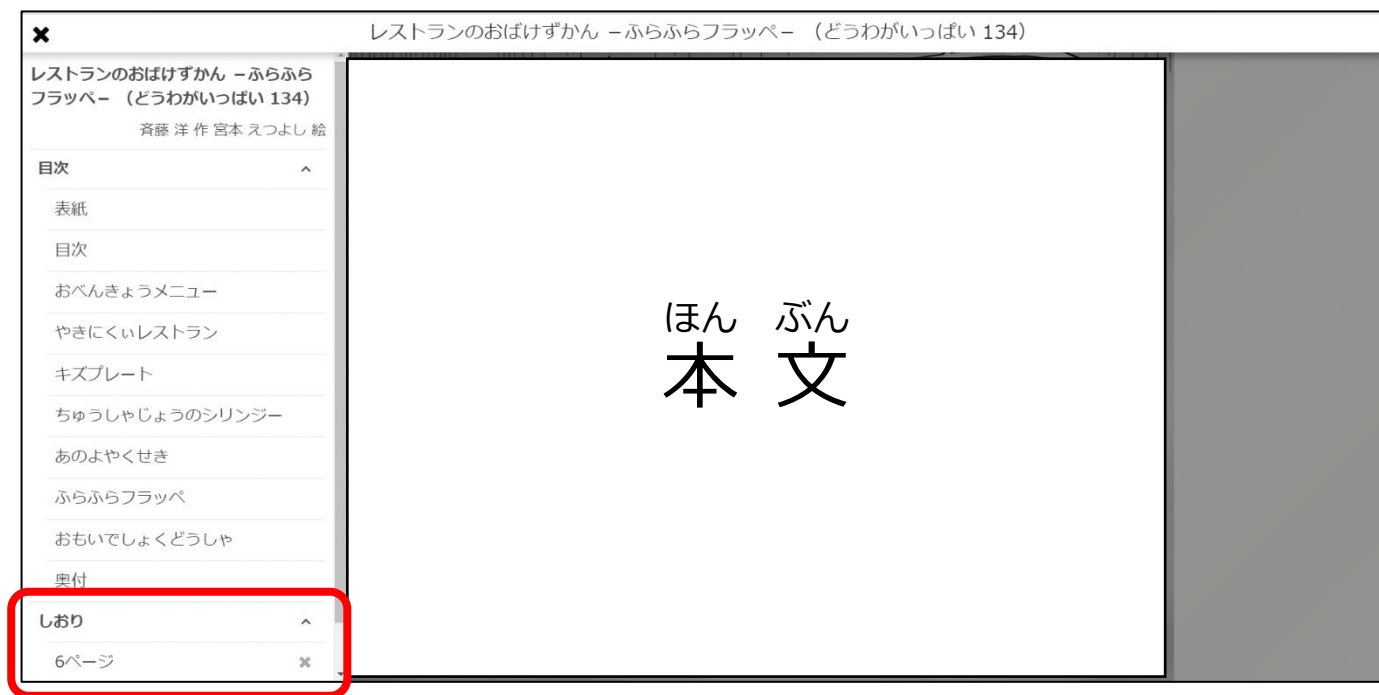
②この範囲<sup>はんい</sup>をタップして、ツールメニュー<sup>ひょうじ</sup>を表示させます。



### ③ ツールメニュー<sup>がめん</sup>画面

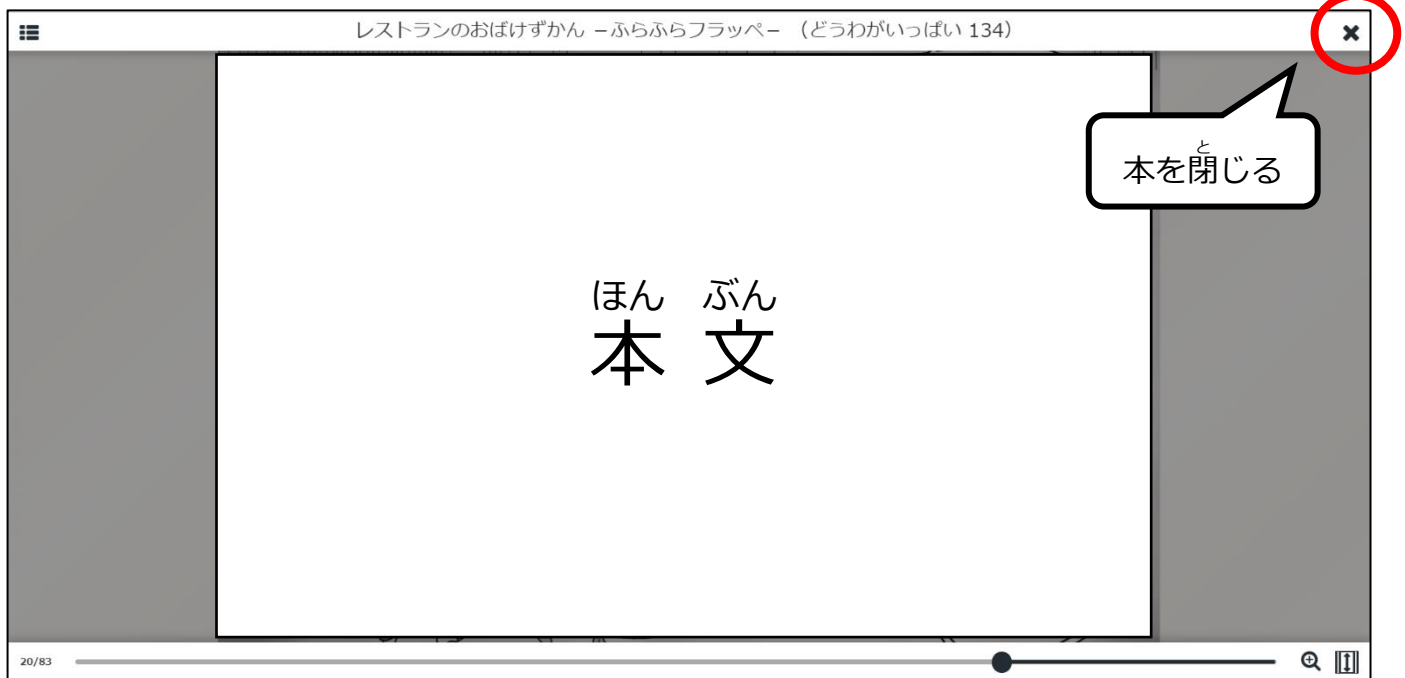


### ④ メインメニューにしおりの一覧<sup>いちらん ひょうじ</sup>が表示されます。



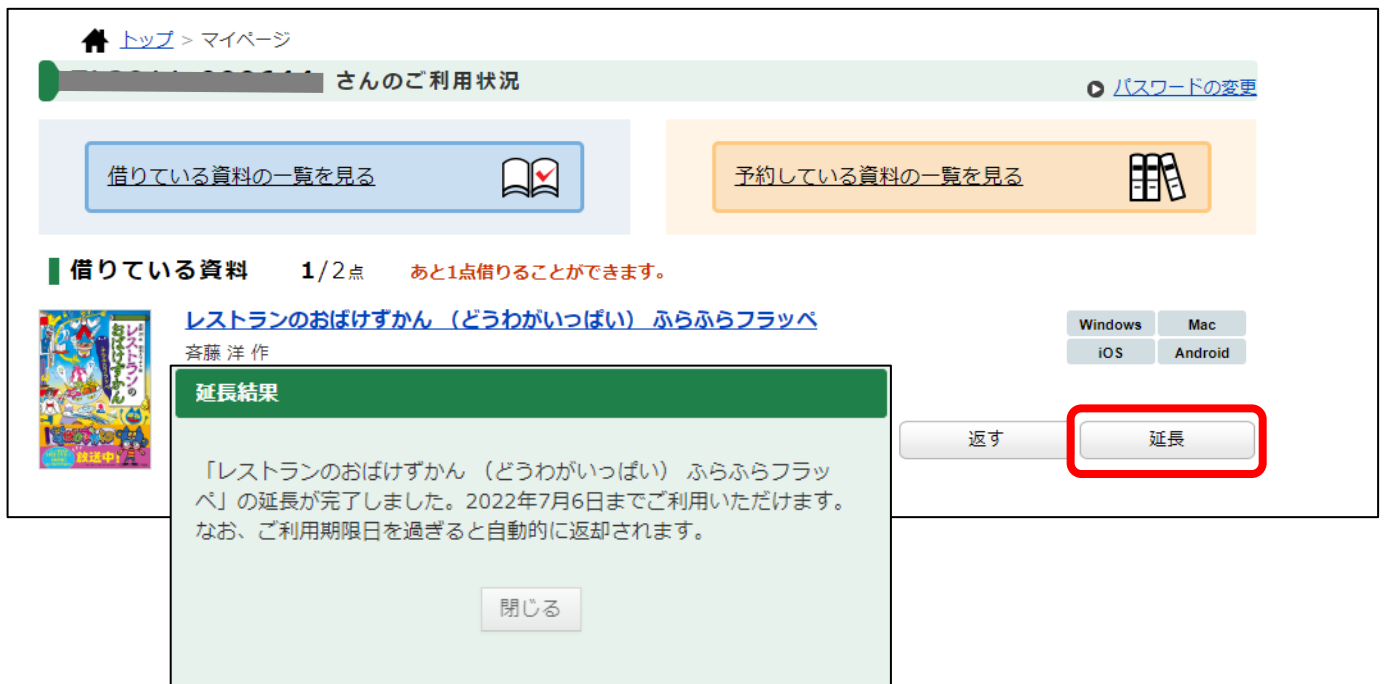
## ●ビューフを閉じる

ビューフを閉じると、本を閉じることができます。



## ●貸出期間の延長

資料の貸出を延長する場合、マイページの「借りている資料一覧」から「延長」ボタンを押すと貸出延長手続きができます。延長期間はボタンを押した日から15日間です。他の人から予約が入った場合、資料は延長できません。





## ●資料の返却

資料を返却する場合、マイページの「借りている資料一覧」から「返す」ボタンを押すと返却手続きができます。

The screenshot shows the library's user interface. At the top, there's a navigation bar with 'トップ > マイページ' and a status bar 'さんのご利用状況' with a 'パスワードの変更' link. Below this, there are two buttons: '借りている資料の一覧を見る' (highlighted with a red box) and '予約している資料の一覧を見る'. The '借りている資料' section shows a book titled 'レストランのおばけずかん (どうわがいっぱい) ふらふらフラッペ' by 斉藤 洋 作, with a due date of 2022年7月3日. To the right of the book title are platform selection buttons for Windows, Mac, iOS, and Android. Below the book information, there's a '返却確認' (Return Confirmation) dialog box asking '「レストランのおばけずかん (どうわがいっぱい) ふらふらフラッペ」を返却してもよろしいですか？' (Is it okay to return 'Restaurant's Ghost Book (How full the world is) Fluffy Fluffy Flappe'?). There are 'はい' (Yes) and 'キャンセル' (Cancel) buttons. To the right of the dialog is a '返す' (Return) button, which is highlighted with a red box, and a '延長' (Extend) button. Below the dialog, there's a '返却結果' (Return Result) message: '「レストランのおばけずかん (どうわがいっぱい) ふらふらフラッペ」の返却が完了しました。' (The return of 'Restaurant's Ghost Book (How full the world is) Fluffy Fluffy Flappe' is complete). There is a '閉じる' (Close) button.

## ●資料を予約する

①資料が貸出中の場合、予約をすることができます。

The screenshot shows the library's search results page. At the top, there's a navigation bar with '土浦市電子図書館' (Tsuchiura City Digital Library) and a 'テキスト版サイトへ' link. Below this, there's a search bar with 'わたしのおとうと' and a '検索' button. The search results show a book titled 'わたしのおとうと 電子版' by あまん きみこ 作, published by 学研教育出版. To the right of the book title are platform selection buttons for Windows, Mac, iOS, and Android. Below the book information, there's a '予約する' (Reserve) button, which is highlighted with a red box, and a '試し読み' (Preview) button. The '予約する' button has a small icon of a book with a checkmark. Below the book information, there's a '表示件数' (Number of items displayed) section with '20件' (20 items), '50件' (50 items), and '100件' (100 items) options. The '50件' option is selected.

② 予約結果が表示されたら予約は完了です。予約状況の詳細は、マイページの「予約している資料一覧」で確認してください。



③ 予約した資料がご用意できた場合、ログアウトボタンの下に「ご予約中の資料が〇点ご用意できました。」と表示されます。

マイページの予約している資料一覧の「取置中」になっている資料を借りることができます。

資料を借りずに取置期限（1週間）を過ぎると、自動的に予約がキャンセルされます。



## ●ご利用ガイド



## ●ご注意

- 一部の電子書籍は期間限定であるため予告なく利用できなくなる場合があります。
- 中学卒業をもって、IDは削除されます。その後も電子図書館をご利用になりたい場合は、図書館カウンターへお申し込みください。(市内在住者のみ)
- 変更したパスワードを忘れた児童・生徒については、各学校から図書館までご連絡いただければ、パスワードを再度設定します。